

**ПРОГРАММНОЕ ОБЕСПЕЧЕНИЕ  
АИС «УЧЕТ СЧЕТОВ-ФАКТУР»**

**ИНСТРУКЦИЯ ПО НАСТРОЙКЕ БРАУЗЕРА MICROSOFT EDGE**

Листов 7

2023

## **АННОТАЦИЯ**

В данном документе описывается настройка работы Портала vat.gov.by с браузером Microsoft EDGE.

**Внимание!**

Данная инструкция описывает настройки браузера Microsoft EDGE, поддерживающего на уровне операционной системы возможность работы в режиме совместимости с браузером Internet Explorer. Для работы Портала vat.gov.by рекомендуем использовать браузер Internet Explorer версий 8, 10, 11.

Перед тем как начать настройку рабочего места, установите криптографическое ПО, которое можно скачать с сайта РУП «Национальный центр электронных услуг» <https://nces.by/pki/info/software/>

После того как установлено и настроено криптографическое ПО, а так же обновлены списки отозванных сертификатов (далее – СОС) можно переходить к настройке браузера Microsoft EDGE.

## НАСТРОЙКА РАБОТЫ ПОРТАЛА VAT.GOV.BY С БРАУЗЕРОМ MICROSOFT EDGE

1) С помощью комбинаций клавиш *Windows+S* получите доступ к поиску и введите в строке «Свойства браузера».

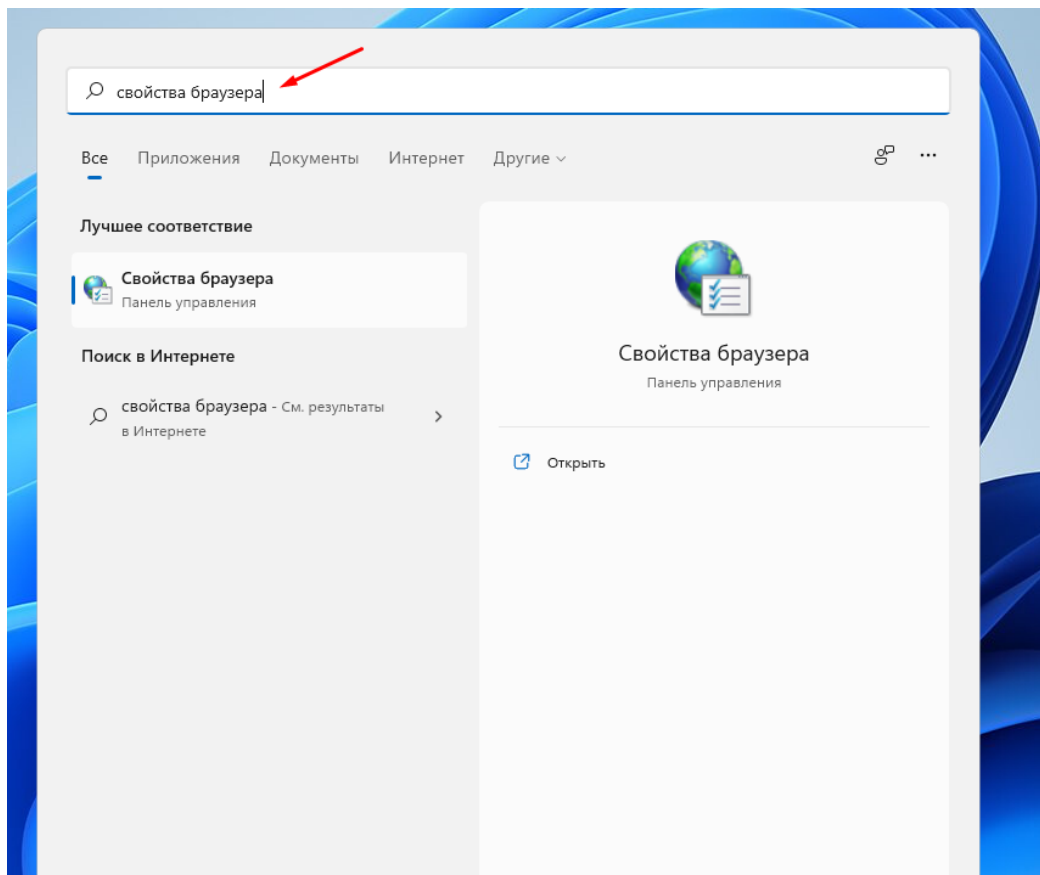


Рисунок 1. Поиск свойств браузера

2) В открывшемся окне свойств, выполните настройки браузера согласно пункту **4.1 Настройка браузера Internet Explorer инструкции** [http://vat.gov.by/mainPage/download/Lichnii\\_cabinet.pdf](http://vat.gov.by/mainPage/download/Lichnii_cabinet.pdf).

3) Откройте браузер Microsoft EDGE, перейдите в настройки браузера: «Настройки» - «Браузер по умолчанию».

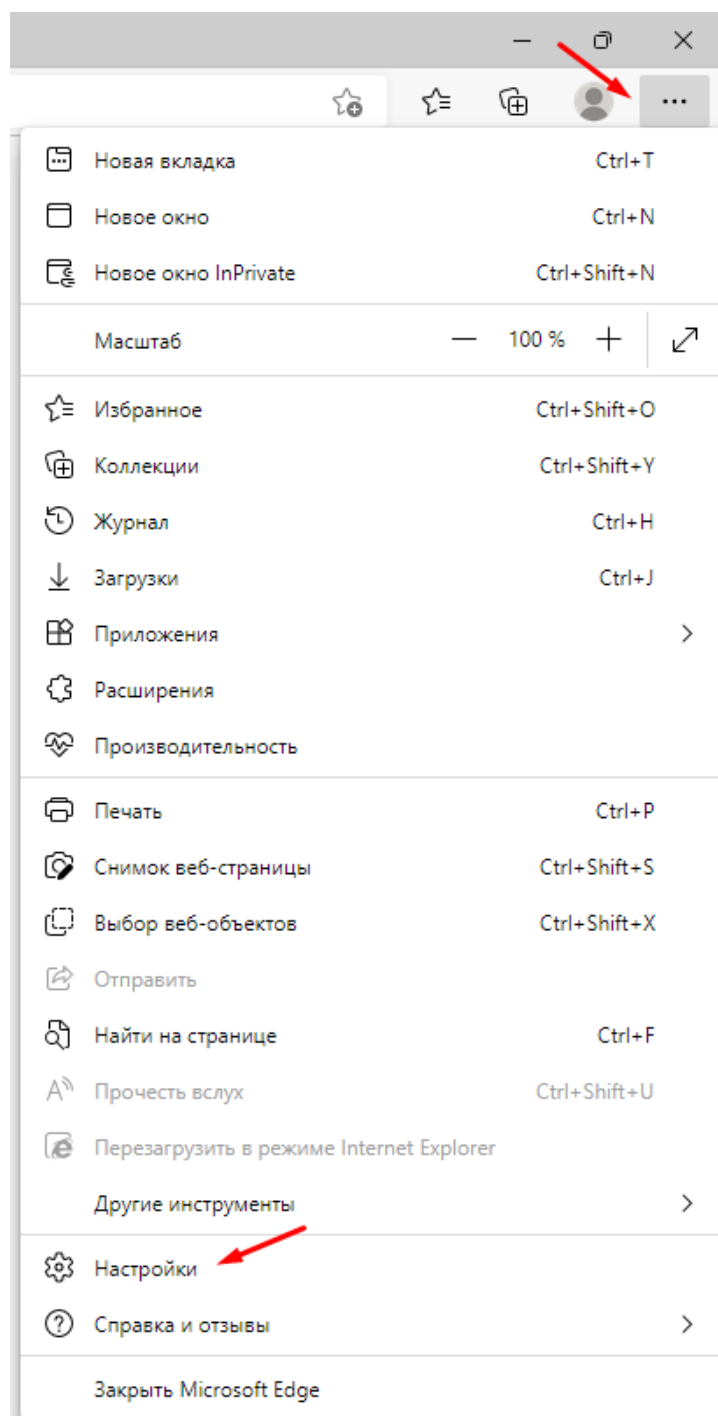


Рисунок 2. Настройки

4) Установите **«Разрешить»** в пункте **«Разрешение сайтам перезагружаться в режиме Internet Explorer»**.

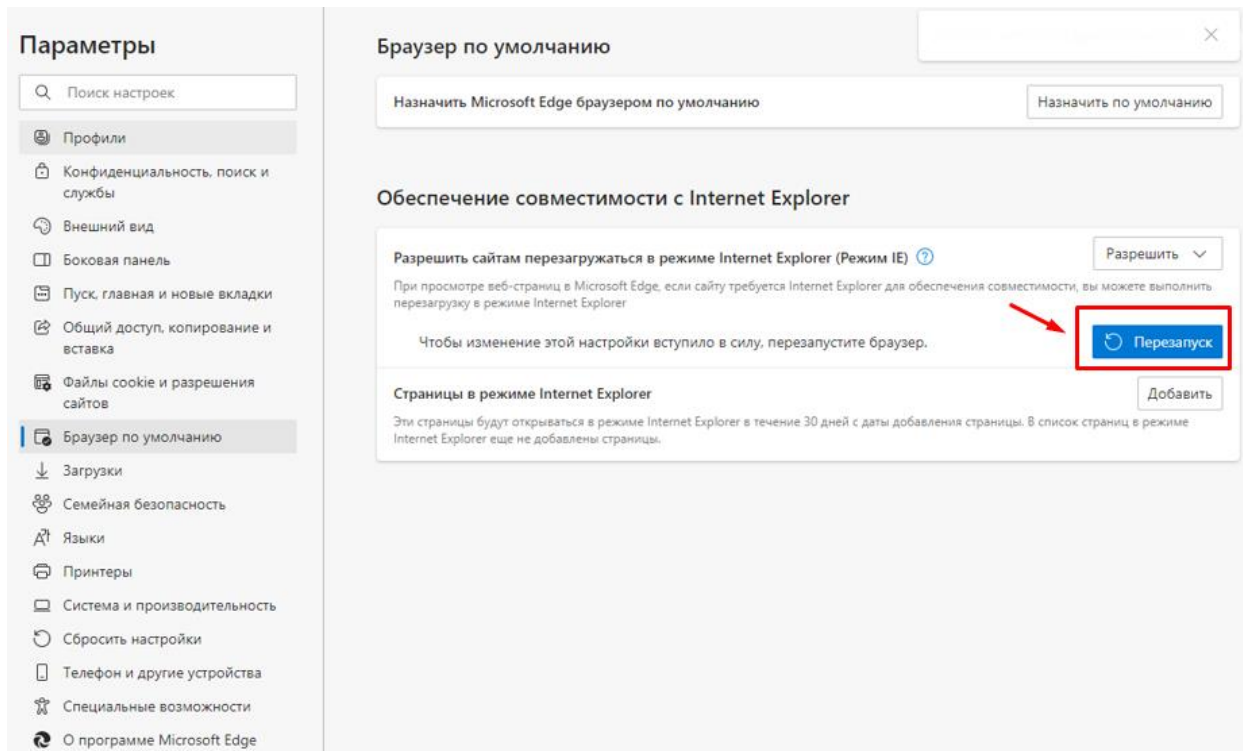


Рисунок 4. Разрешение сайтам перезагружаться в режиме Internet Explorer

5) Добавьте адрес Портала <http://vat.gov.by/> и <https://vat.gov.by/eInvoice> в пункте «Страницы в режиме Internet Explorer». Обратите внимание, что данную настройку необходимо будет повторить по истечении **30 дней** с даты добавления страниц.

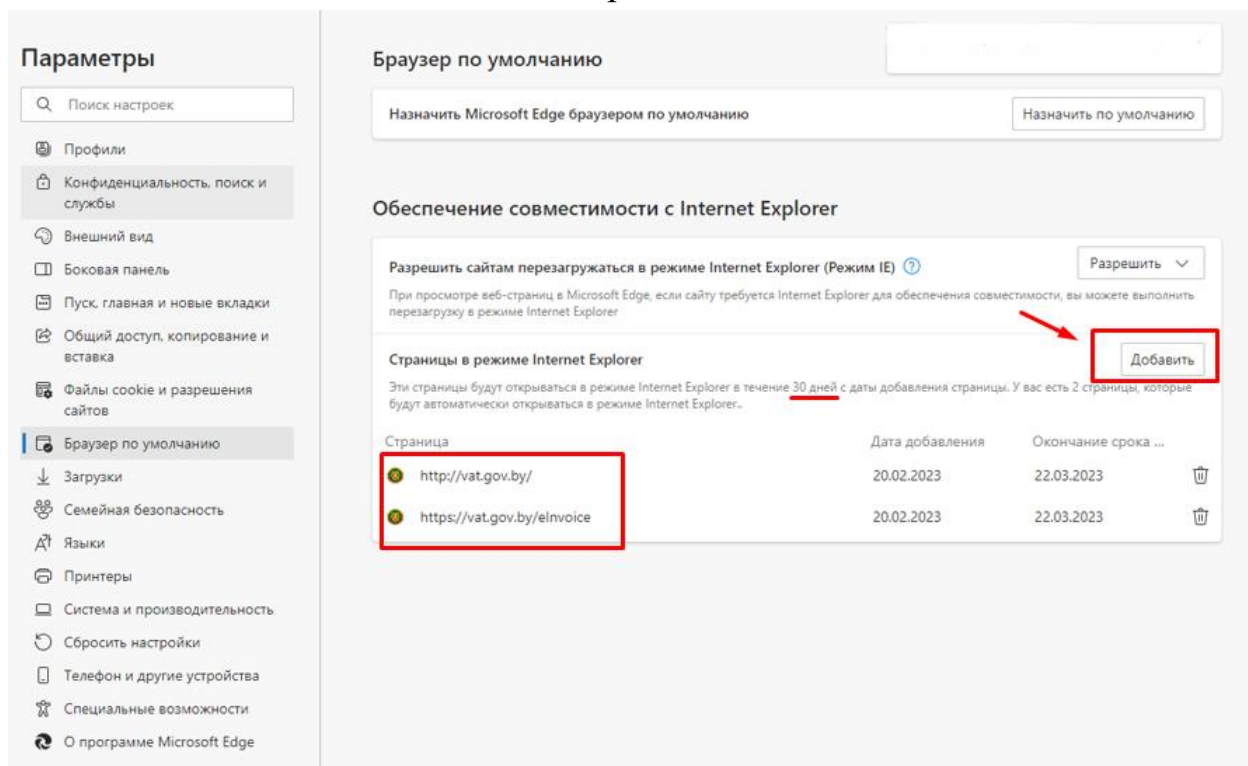


Рисунок 5. Страницы в режиме Internet Explorer

6) После настройки браузера Microsoft Edge необходимо перейти на страницу Портала <http://vat.gov.by/> и в настройках браузера выбрать «Перезагрузить в режиме Internet Explorer».

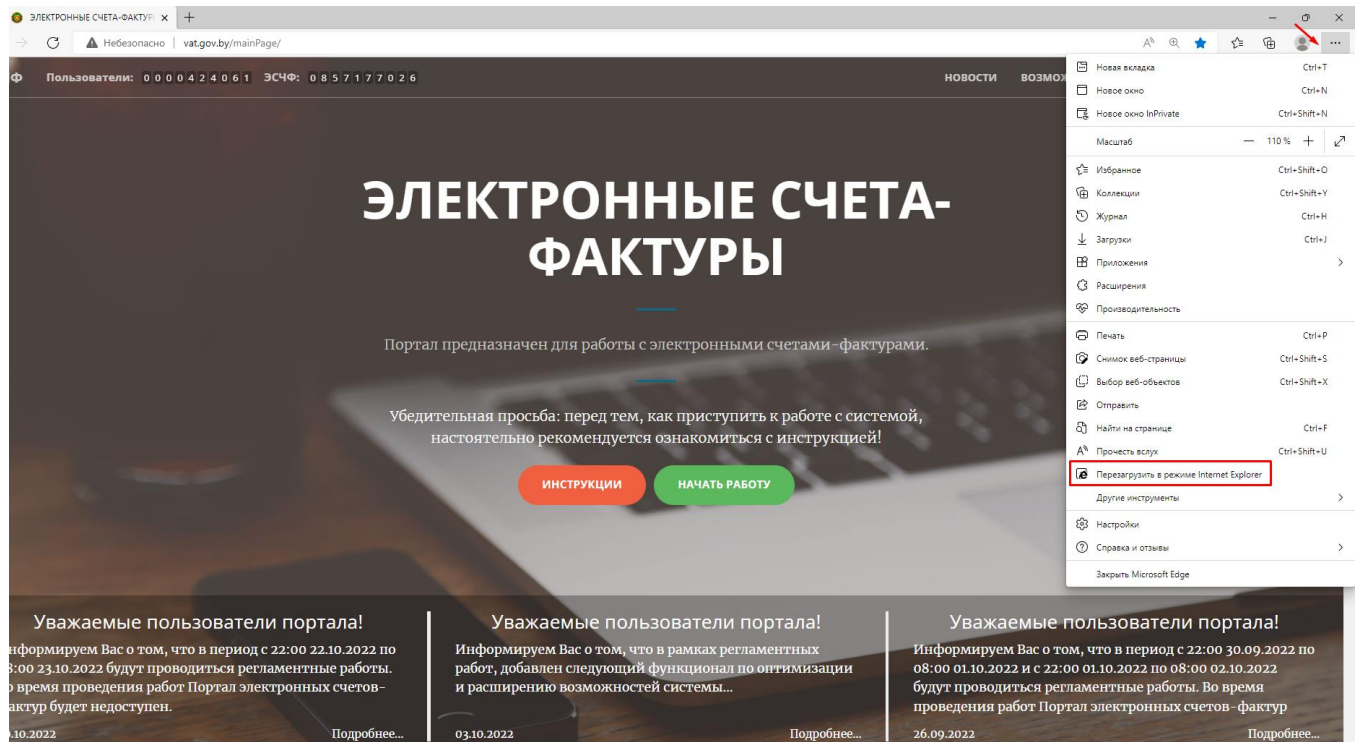


Рисунок 6. Перезапуск в режиме Internet Explorer

7) Далее в открывшемся окне меню необходимо отключить параметр «Открыть эту страницу в режиме совместимости» как показано на рисунке 7.

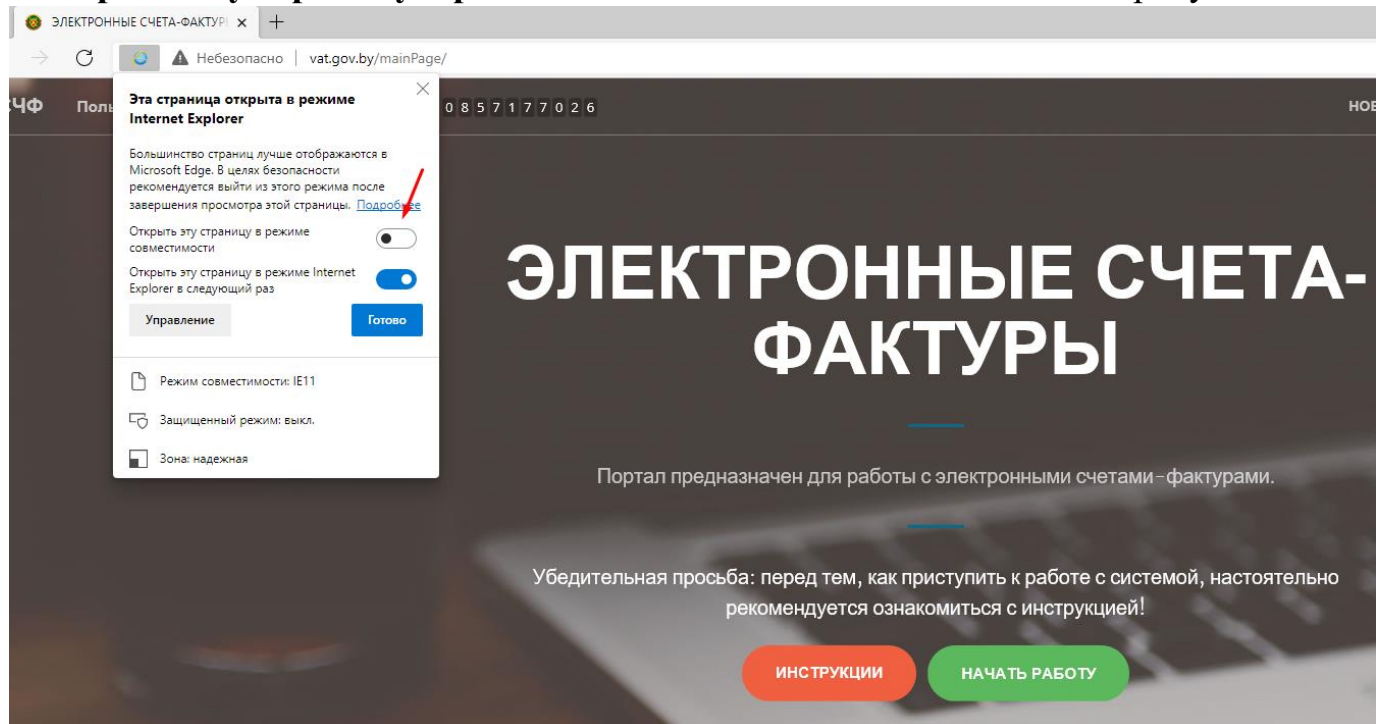


Рисунок 7. Режим совместимости